

サイバートラスト SSLサーバー証明書 ～ SureBoard 新規申請の手順書～

サイバートラスト株式会社

- ここでは、「SureBoard（シュアボード）」からサーバー証明書を新規に申請する手順をご案内いたします。
- SureBoardの詳細につきましては、以下をご覧ください。
▼ SureBoardとは
<https://www.cybertrust.ne.jp/sureserver/sureboard/>
- ご不明な点は、弊社サポート窓口までご連絡ください。
Email : ss-apply@cybertrust.ne.jp
TEL : 0120-957-975（平日9～18時）

I. ID取得 ① : ユーザー IDを取得

サイバートラストの下記URLへアクセスし、「SureBoardログイン」ボタンをクリックします。
「<https://sstra.cybertrust.ne.jp/IRA/loginSb/>」

※見積りをお持ちの方は、ログインするURLが異なります。次ページをご参照ください。



「SureBoardIDを取得する」ボタンをクリックします。

※既にユーザーIDをお持ちのお客様は、
お持ちのユーザーID／パスワードを入力しログインしてください。

I. ID取得 ② : ユーザーID情報を登録

※見積りをお持ちの方は、下記専用URLへアクセスし、ユーザー登録をします。
「 <https://sstra.cybertrust.ne.jp/IRA/createUserEstimateSB/> 」

SureBoard

SureBoardのユーザーID、パスワード、手続き担当者情報を入力してください。
登録を中止する場合は「戻る」ボタンを押してください。

※SureBoardでは、証明書の申請情報などを同一グループ内で共有するが出来ます。
詳しくは、「[ユーザーマニュアル](#)」の「3. ユーザーIDの取得とユーザーグループについて」をご参照ください。

■印が付いている項目は必ず入力してください。

戻る

見積書番号入力

通知済みの見積書番号を入力してください。大文字・小文字は区別されます

■見積書番号

ご希望ユーザーID入力

ご希望のユーザーID・パスワードを入力してください。大文字・小文字は区別されます。
※既に登録済のユーザーIDは使用できません。

■ユーザーID		半角英数字で8文字以上・30文字以内
■パスワード		半角英数字で8文字以上・30文字以内
■パスワードを再入力		半角英数字で8文字以上・30文字以内
■パスワード通知メールアドレス		suzuki@cybertrust.ne.jp

手続き担当者情報入力

実際に申請手続きを行う担当者の情報を入力してください。
※既に登録済のパスワード通知メールアドレスは使用できません。

■法人名		〇〇株式会社(全角)	
■部署名		営業部(全角)	
■氏名 (かな)	姓	名	すずき たろう(全角かな)
■氏名 (漢字)	姓	名	鈴木 太郎(全角)

見積り専用画面の場合、「見積書番号」欄が表示されますので、お手持ちの見積書番号を入力してください。

必要項目を入力します。

有効期間満了日の ☐ 15日前 ☒ 30日前 ☐ 45日前 ☒ 60日前 ☐ 90日前

■更新のお知らせ送信日

※申請を代行している場合は、代行される方の情報を入力してください。(申請法人と別法人でも構いません)
※部署名がない場合は、「なし」と入力してください。
※申請手続きのご案内などは、手続き担当者へご連絡いたします。

SureServer EV / SureServerに関するお知らせを手続き担当者のメールアドレスへ送信してもよいですか？
希望しない場合はチェックをはずしてください。
☒ 希望する

入力が終わったら「次へ」ボタンを押してください。

次へ

I. ID取得 ③ : 登録内容の確認

SureBoard

登録を中止する場合は「戻る」ボタンを押してください。
以下の内容で登録する場合は「登録」ボタンを押してください。

[戻る](#)

ユーザーID情報確認	
ユーザーID	08030803
パスワード通知Eメールアドレス	saitou@cybertrust.ne.jp

手続き担当者情報確認	
手続き担当者の情報を確認してください。	
法人名	〇〇〇株式会社
部署名	営業部
氏名 (かな)	すずきたろう
氏名 (漢字)	鈴木太郎
郵便番号	123-4567
都道府県名	東京都
市町村名	〇〇市
丁目・番地	〇丁目1-2
ビル・マンション名	
電話番号	000-123-4567
FAX番号	
Eメールアドレス	suzuki@cybertrust.ne.jp
更新のお知らせ送信日	有効期間満了日の30日前 60日前 90日前

※申請を代行している場合は、代行される方の情報を入力してください。(申請法人と別法人でも構いません)
※部署名がない場合は、「なし」と入力してください。
※申請手続きのご案内などは、手続き担当者へご連絡いたします。

SureServer EV / SureServerに関するお知らせを手続き担当者のアドレスへ送信を希望しますか？
希望する

SureBoard 利用約款

※ユーザーIDを登録するためには、規約への同意をお願いいたします。
※申込みの前に利用約款をお読みください。

第1条 <定義>
本約款にて別段の定義がなされていない限り、本約款においては、以下の用語は以下の意味で用いられる。
(1) 「証明書」とは、当社が提供する電子証明書であるSureServer、SureServer EV、SureServ
(2) 「本サービス」とは、お客様による証明書の発行申請、ダウンロード、発行された証明書の履歴
(3) 「本ウェブサイト」とは、本サービスを提供する当社が管理・運営するウェブサイトを意味する
(4) 「お客様」とは、証明書を申請・利用する法人を意味し、お客様が自らの一切の責任においてお

☒ 同意する ☐ 同意しない

[登録](#)

[リボジトリ](#) [プライバシー](#) [リーガル](#) [利用約款](#)

登録内容を確認し、
SureBoard利用約款に同意のうえ、
「登録」ボタンをクリックします。

I. ID取得 ④ : ユーザーID登録完了

これでID登録は完了です。弊社より以下の件名にて登録完了のメールを送信します。

「**【SureBoard】ユーザーID登録完了のお知らせ**」

SureBoard

ご登録、ありがとうございました。

登録完了メールが届かない場合は、お手数ですが「総合受付」までご連絡ください。

総合受付	電話	0120-957-975	ログインページへ
	受付時間	9:00～18:00 (土日祝除く)	

[リポジット](#) | [プライバシーリーガル](#) | [利用約款](#)

Ⅱ. 申請手順 ① : SureBoardにログイン

ご登録いただいたSureBoard ユーザIDでログインします。
「 <https://sstra.cybertrust.ne.jp/IRA/loginSb/> 」



SureBoard

この画面から、お客様専用の証明書申請受付管理サイトSureBoardにログインできます。
なお、初めてご利用になる方はID取得の手続きを行ってください。
SureBoardの説明は [こちら](#)。

ユーザーID

パスワード

[パスワードをお忘れの方](#)

- 初めてご利用になる方 -

サービス内容をご理解いただき、「SureBoard IDを取得する」で登録手続きを行ってください。

お知らせ


お知らせ

test2-2048.cybertru...

extended validation
secured web site
クリックして検証
2010-01-13 16:30 JST

[リボジトリ](#) | [プライバシー](#) | [リーガル](#) | [利用約款](#)

ユーザーIDがご不明の場合は、
弊社サポート窓口までお問い合わせください。
Email: ss-apply@cybertrust.ne.jp
TEL : 0120-957-975(平日9～18時)



Ⅱ. 申請手順 ② : 「新規申請」 ボタンを選択

cybertrust サイバートラスト株式会社 鈴木 太郎 様 2019/08/15 11:26:05

SureBoard

ログアウト
登録情報の変更

サイバートラストからのお知らせ

マニュアルダウンロード
申請情報の検索
※発行通知Eメールアドレスの変更はこちらから

新規申請
新しく証明書を申請をされる場合は、「新規申請」ボタンを押してください。

更新申請
証明書を更新される場合は、「更新申請」ボタンを押してください。


有効期間満了となるSureServerEV/SureServer証明書の月別枚数です。

2019年7月	8月	9月	10月	11月	12月	1月	2月	3月	4月	5月	6月
1枚	1枚	1枚	--	3枚	8枚	5枚	--	1枚	--	2枚	4枚

証明書一覧

ユーザ項目設定 ユーザ情報入力 カスタマイズ

※「DL」ボタンよりサーバ証明書のダウンロードが可能です。

DL	受付番号	ステータス	コモンネーム	満了日	商品名	申請法人名	申請部署名	開始日
	2662	発行済		2021/01/12	SureServer MD(SH A-2) 6ヶ月			2019/07/17
	2664	発行処理中		2020/07/16	SureServer(SHA-2) 1年			2019/07/16
	2663	発行処理中		2020/07/16	SureServer(SHA-2) 1年			2019/07/16

「新規申請」ボタンをクリックします。

こちらに「発行済」「申請中」など、過去に申請した全ての証明書が一覧で表示されます。

Ⅱ. 申請手順 ③ : 申請方法を選択

以下のいずれかの申請方法を選択します。



The screenshot shows the 'SureBoard' application interface. At the top, there's a navigation bar with steps: 'コード入力 / 商品選択' (highlighted), '期間選択', '希望満了日入力', '申請情報入力', '請求書情報入力', 'CSR入力', '内容確認', and '申請完了'. Below this, there are three main sections for selection:

- 見積書 (Quote):** Labeled with a circled 'a'. It shows a dropdown menu with '22065653-00' selected and a button 'この見積で申請' (Apply with this quote).
- チケットコード (Ticket Code):** Labeled with a circled 'b'. It shows a text input field for the ticket code and a button 'チケットで申請' (Apply with ticket).
- 商品選択 (Product Selection):** Labeled with a circled 'c'. It shows two columns of product options under 'SureServer Prime シリーズ' and 'SureServer シリーズ'. The '次へ' (Next) button is highlighted with a red box.

a 見積書を適用する

見積書がある際に表示されます。「見積書番号」をリストボックスより選択し、「この見積りで申請」をクリックします。

b チケットコードを利用する

16桁のチケットコードをお持ちの場合、チケットコードを入力し、「チケットで申請」をクリックします。

追加 SAN のチケットを使用する場合は、Prime MD 用 追加 SAN 欄に、チケットコードを入力し、「チケットで申請」ボタンをクリックします。

c 商品を選択する

見積やチケットを使用しない場合、該当の商品を選択し「次へ」ボタンをクリックします。

Ⅱ. 申請手順 ④ -A : 商品を選択 (SureServer MD以外)

希望の商品の「申請」ボタンをクリックします。

■ サイバートラスト株式会社 鈴木 太郎 様 2020/10/15 12:34:49

期間選択

SureBoard

コード入力 商品選択 ▶ 期間選択 ▶ 希望満了日 入力 ▶ 申請情報入 力 ▶ 請求書情報 入力 ▶ CSR入力 ▶ 内容確認 ▶ 申請完了

TOPページへ 戻る

申請種別 新規

商品 / 期間選択

※他社様からのお乗換をご希望の場合は、必ず「乗換用」の商品よりお申込みください。

申請は、以下から商品別のボタンをクリックします。

No	商品名 / 有効期間	価格 (税別)	申請
1	SureServer[SHA-2] 6ヶ月	¥ 50,000-	申請
2	SureServer[SHA-2] 1年	¥ 75,000-	申請
3	SureServer[SHA-2] 1年 (乗換用)	¥ 75,000-	申請

リボジトリ | プライバシー | ルーガル | 利用約款

※前ページで「この見積で申請」または「このチケットで申請」ボタンから申請した場合、画面が異なります。

Ⅱ. 申請手順 ④ -B : 商品を選択 (SureServer MD)

SureServer MDを選択した場合は、追加FQDN数を選択します。

■ サイバートラスト株式会社 鈴木 太郎 様 2020/10/15 12:34:49

期間選択

SureBoard

コード入力 商品選択 ▶ 期間選択 ▶ 希望満了日 入力 ▶ 申請情報入力 ▶ 請求書情報 入力 ▶ CSR入力 ▶ 内容確認 ▶ 申請完了

TOPページへ 戻る

申請種別 新規

商品 / 期間選択

※他社様からのお乗換をご希望の場合は、必ず「乗換用」の商品よりお申込みください。

申請は、以下から商品別のボタンをクリックします。

No	商品名 / 有効期間	価格 (税別)	追加 FQDN 数※-1	申請
1	SureServer MD[SHA-2] 6ヶ月	¥ 50,000-	1 ▼	申請
2	SureServer MD[SHA-2] 1年	¥ 75,000-	1 ▼	申請
3	SureServer MD[SHA-2] 1年 (乗換用)	¥ 75,000-	1 ▼	申請

※-1 ご請求金額は、単価 + 追加 FQDN の価格 (単価 × FQDN 数) の合計となります。

[リポジット](#) | [プライバシー](#) | [リーガル](#) | [利用約款](#)

CSRファイルのコモンネームの他に
サーバー証明書に含めるFQDNの数を
選択してください。

※ 追加FQDNは**60**個までです。
1枚の証明書に最大**61**個のFQDNを
含めることができます。

Ⅱ. 申請手順 ⑤ : 満了日を確認

サイバートラスト株式会社 鈴木 太郎 様 2019/08/13 10:15:21

希望有効期間満了日

SureBoard

コード入力
商品選択

期間選択

希望満了日
入力

申請情報入
力

請求書情報
入力

CSR入力

内容確認

申請完了

TOPページへ

戻る

商品	SureServer[SHA-2] 1年
申請種別	新規

希望有効期間満了日

希望満了日を指定する場合は、「希望満了日を指定する」にチェックして、希望満了日を指定してください。
希望満了日を指定しない場合は、そのまま次へボタンをクリックしてください。

☐ 希望満了日を指定する

※希望満了日を指定しない場合は、証明書の有効期限は発行日より12ヶ月となります。


価格	¥75,000-
----	----------

次へ

[リボジトリ](#) | [プライバシー](#) | [リーガル](#) | [利用約款](#)

満了日が自動で設定されます。

「希望満了日を指定する」にチェックをすると、ご希望の満了日に変更することもできます。



「次へ」をクリックします。

希望有効期間満了日

希望満了日を指定する場合は、「希望満了日を指定する」にチェックして、希望満了日を指定してください。
希望満了日を指定しない場合は、そのまま次へボタンをクリックしてください。

☒ 希望満了日を指定する

※日付の変更により金額も変更します。(金額は月割で算出しています。)

希望有効期間満了日	2018 年 3 月 28 日
価格	¥56,875-

次へ

II. 申請手順 ⑥ : 申請法人情報の入力

サイバートラスト(株) 高橋 太郎 様 2015/12/16 16:58:10

申請情報入力

コード入力 商品選択 期間選択 希望満了日 入力 申請情報入力 請求書情報入力 CSR入力 内容確認 申請完了

TOPページへ 戻る

商品	SureServer EV(SHA-2) 1年
希望有効期間満了日	2016年12月14日
申請種別	新規

入力が終わったら「次へ」ボタンを押してください。
印が付いている項目は必須入力項目となります。

申請法人・申請責任者情報入力

下のリストボックスから登録済み申請法人・申請責任者の情報を選択してください。

サイバ

※申請を代行している場合は、「証明書を使用する」方の情報を入力してください。

*****データ入力方法はここを参照してください。(別ウィンドウで表示されます。)* **

☐ SureServer EV を申請する場合はチェックを入れてください。
(SureServer を申請する場合、チェックは不要です。)

☐ 証明書の組織名に英語を使用する。

●帝国データバンクコード		<input type="checkbox"/> なし	半角数字9桁
●申請法人名			〇〇株式会社(全角)
申請法人名(英語表記)			Cybertrust Japan Co.,Ltd.
●法人格			
●法人代表者(最高責任者)	姓	名	鈴木 太郎(全角)
郵便番号			123-4567
●都道府県名			
●市町村名			〇〇市(全角) 東京23区の場合は〇〇区
●申請責任者氏名(かな)	姓	名	すずき たろう(全角かな)
●申請責任者氏名(漢字)	姓	名	鈴木 太郎(全角)
●担当部署			営業部(全角)
役職			

※「新規登録」チェックボックスの状態が2つの動作があります。
※「新規登録」OFF:ここで表示された情報でリストボックスで選択された登録済み情報を更新します。
※「新規登録」ON:ここで表示された情報を新しく保存します。これは「登録情報の変更」機能の「申請責任者追加」と同じ機能です。

☐ 新規登録

次へ

リボトリ | プライバシー | リーガル | 利用規約

申請法人名・申請責任者情報を入力し、「次へ」をクリックします。

登録済みの情報を表示させる場合は、リストボックスより申請法人名を選択するか、検索窓に法人名を入力し、「表示」ボタンをクリックします。
変更がある場合は、上書きして登録することができます。

申請法人・申請責任者情報入力

下のリストボックスから登録済み申請法人・申請責任者の情報を選択してください。

サイバートラスト株式会社・鈴木太郎

表示

ここに表示された情報を変更すると登録済みの情報が更新されます。
※申請を代行している場合は、「証明書を使用する」方の情報を入力してください。

*****データ入力方法はここを参照してください。(別ウィンドウで表示されます。)* **

☐ SureServer EV を申請する場合はチェックを入れてください。
(SureServer を申請する場合、チェックは不要です。)

☐ 証明書の組織名に英語を使用する。

●帝国データバンクコード	123456789	<input type="checkbox"/> なし	半角数字9桁
●申請法人名	サイバートラスト株式会社		〇〇株式会社(全角)
申請法人名(英語表記)	Cybertrust Japan Co.,Ltd.		Cybertrust Japan Co.,Ltd.
●法人格	株式会社		
●法人代表者(最高責任者)	姓	名	鈴木 太郎(全角)
郵便番号	123	4567	123-4567
●都道府県名	東京都		
●市町村名	港区		〇〇市(全角) 東京23区の場合は〇〇区
●申請責任者氏名(かな)	姓	名	すずき たろう(全角かな)
●申請責任者氏名(漢字)	姓	名	鈴木 太郎(全角)
●担当部署	営業部		営業部(全角)
役職			

※「新規登録」チェックボックスの状態が2つの動作があります。
※「新規登録」OFF:ここで表示された情報でリストボックスで選択された登録済み情報を更新します。
※「新規登録」ON:ここで表示された情報を新しく保存します。これは「登録情報の変更」機能の「申請責任者追加」と同じ機能です。

☐ 新規登録

次へ

リボトリ | プライバシー | リーガル | 利用規約

II. 申請手順 ⑥ : EV証明書を申請する場合

申請法人・申請責任者情報入力

下のリストボックスから登録済み申請法人・申請責任者の情報を選択してください。
サイバートラスト株式会社・鈴木太郎 表示

こちらに表示された情報を変更すると登録済みの情報が更新されます。
※申請を代行している場合は、「証明書を使用する」方の情報を入力してください。

■■■■データ入力方法はこちらを参照してください。(別ウィンドウで表示されます。)■■■■

☒ SureServer EV を申請する場合はチェックを入れてください。
(SureServer を申請する場合、チェックは不要です。)

☒ 証明書の組織名に英語を使用する。

■ 帝国データバンクコード	123456789	<input type="checkbox"/> なし	半角数字9桁
■ 申請法人名	サイバートラスト株式会社	〇〇〇株式会社(全角)	
■ 申請法人名(英語表記)	Cybertrust Japan Co., Ltd.	Cybertrust Japan Co., Ltd.	
■ 法人種別	株式会社		
■ 法人代表者(最高責任者)	姓 鈴木 名 太郎	鈴木 太郎(全角)	
■ 郵便番号	123 - 4567	123-4567	
■ 都道府県名	東京都		
■ 市町村名	港区	〇〇市(全角) 東京23区の場合は〇〇区	
■ 丁目・番地	赤坂1丁目12-23	〇丁目 1-2	
■ ビル・マンション名	アーク森ビル30F	〇ビル 5F	
■ 申請責任者氏名(かな)	姓 すずき 名 たろう	すずき たろう(全角かな)	
■ 申請責任者氏名(漢字)	姓 鈴木 名 太郎	鈴木 太郎(全角)	
■ 担当部署	営業部	営業部(全角)	
■ 役職			
■ 申請組織のカテゴリ	民間組織		
■ 会社法人等番号	0123 - 45 - 678901	■ 民間組織のみ必須 例) 1234-00-123456	
■ 法人設立機関	法務局	民間組織は固定値入力 法務局(全角)	
■ 登記住所(都道府県:英語表記)は、申請組織のカテゴリが「行政機関(市区町村)」法人のみ選択してください。			
■ 登記住所(都道府県:英語表記)		■ 行政機関(市区町村)のみ必須	
■ 登記住所(国:英語表記)	JP		
※以下は申請組織の情報を入力してください。			
■ 代表電話番号	000 - 123 - 4567	000-123-4567	
■ 申請責任者電話番号	0123 - 456 - 7890	000-123-4567	

申請法人名・申請責任者情報を入力画面で
EV項目を追加します。

「証明書の組織名に英語を使用する。」のチェックボックス
のチェックを入れた場合、「申請法人名(英語表記)」が必
須項目となります。

II. 申請手順 ⑦ : 請求書送付先情報の入力

■ サイバートラスト株式会社 鈴木 太郎 様 2022/01/21 14:56:38

請求書情報入力

SureBoard

コード入力 商品選択 期間選択 希望満了日 入力 申請情報入力 請求書情報入力 CSR入力 内容確認 申請完了

TOPページへ 戻る

商品	SureServer[SHA-2] 1年
希望有効期間満了日	2023年1月21日
申請種別	新規

入力が終わったら「次へ」ボタンを押してください。
■印が付いている項目は必須入力項目となります。

請求書送付先情報入力

下のリストボックスから登録済み請求書送付先の名前を選択してください。

請求書送付先の名前を選択し、「表示」ボタンをクリックしてください。

※ 請求書はこちらに入力された法人宛に発行させていただきます。

■法人名	〇〇株式会社(全角)
担当部署	営業部(全角)
■氏名(かな)	姓 すぎき 名 たろう(全角かな)
■氏名(漢字)	姓 鈴木 名 太郎(全角)
■郵便番号	〒 123 - 4567 住所補完
■都道府県名	東京都
■市町村名	市町村名(東京は23区)
■町名・番地	六本木一丁目9番10号
ビル・マンション名	〇〇ビル
■電話番号	000-123-4567
FAX番号	000-123-4567

請求書通知メールアドレス

証明書発行後に、電子メール宛にて請求書PDFダウンロード通知を送付いたします。

■請求書通知メールアドレス

suzuki@cybertrust.ne.jp

☐ 請求書の郵送手配を希望する場合はチェックを入れてください。


※「新規登録」チェックボックスの状態では2つの動作があります。
※「新規登録」OFF:ここで表示された情報でリストボックスで選択された登録済み情報を更新します。
※「新規登録」ON:ここで表示された情報を新しく保存します。これは「登録情報の変更」機能の「請求書送付先追加」と同じ機能です。

☐ 新規登録

次へ

請求書送付先情報を入力し、「次へ」をクリックします。

登録済みの情報を表示させる場合は、リストボックスより請求書送付先法人名を選択し、「表示」ボタンをクリックします。
変更がある場合は、上書きして登録することができます。



請求書送付先情報入力

下のリストボックスから登録済み請求書送付先の名前を選択してください。

〇〇株式会社・鈴木太郎 ▼ 表示

請求書送付先の情報を日本語で入力してください。
※ 請求書はこちらに入力された法人宛に発行させていただきます。

■法人名	〇〇株式会社	〇〇株式会社(全角)
担当部署	営業部	営業部(全角)
■氏名(かな)	姓 すぎき 名 たろう	すぎき たろう(全角かな)
■氏名(漢字)	姓 鈴木 名 太郎	鈴木 太郎(全角)
■郵便番号	123 - 4567 住所補完	123-4567
■都道府県名	東京都	
■市町村名	港区	市町村名(東京は23区)
■町名・番地	六本木一丁目9番10号	六本木一丁目9番10号
ビル・マンション名	〇〇ビル	〇〇ビル
■電話番号	000 - 123 - 4567	000-123-4567
FAX番号	000 - 123 - 4567	000-123-4567

請求書通知メールアドレス

証明書発行後に、電子メール宛にて請求書PDFダウンロード通知を送付いたします。

■請求書通知メールアドレス

suzuki@cybertrust.ne.jp

suzuki@cybertrust.ne.jp

☐ 請求書の郵送手配を希望する場合はチェックを入れてください。

※「新規登録」チェックボックスの状態では2つの動作があります。
※「新規登録」OFF:ここで表示された情報でリストボックスで選択された登録済み情報を更新します。
※「新規登録」ON:ここで表示された情報を新しく保存します。これは「登録情報の変更」機能の「請求書送付先追加」と同じ機能です。

☐ 新規登録

次へ

II. 申請手順 ⑧-A : CSR貼付け (OVを選択した場合)

※CSRを再作成いただくことをご推奨します。
ご不明点はお問い合わせください。

CSRを貼り付けた後、「CSR解析」ボタンをクリックすると、DN情報が表示されます。

[illegible]

②証明書情報を指定してください。

※「wwwオプション」欄のFQDN/ドメイン名をSubject Alternative Nameに追加することができます。

詳細については[こちら](#)を参照してください。

※「組織単位名 (OU)」は、2022 年 6 月 23 日から証明書のサブジェクトに指定できません。

項目	CSRの申請内容	表記選択	発行される証明書
コモンネーム (CN)	ctjssl.com	→	ctjssl.com
wwwオプション ※	www.ctjssl.com	○ 追加する ● 追加しない	
組織名 (O)	Cybertrust Japan Co.,Ltd	→	Cybertrust Japan Co.,Ltd
市町村名 (L)	Minato=ku	→	Minato=ku
都道府県名 (S)	Tokyo	→	Tokyo
国名 (C)	JP	→	JP
鍵長	2048	→	2048

SureServer[SHA-2]を選択した場合

組織名(O)、市町村名(L)、都道府県(S)については、CSRで指定した値が反映されます。

-----BEGIN CERTIFICATE REQUEST-----
MIICqjCCAZICAQAwZTElMAkGA1UEBhMCSIAxDTALBgNVBAgMBGRlbW8xD
TALBgNVBAoMBGRlbW8xDALBgNVBASMBGRlbW8yDzYwMDUwMTI0MTA0L
rFij3aFr2hRw4zQ+fqvLM9JGMR9brJOJFi4BUKfmjAi mg0OIRA6n4EbQcibmKbTLPI dCah1iIFK8pVbH0JI=
-----END CERTIFICATE REQUEST-----

Ⅱ. 申請手順 ⑧-B : CSR貼付け (EVを選択した場合)

※CSRを再作成いただくことをご推奨します。
ご不明点はお問い合わせください。

CSRを貼り付けた後、「CSR解析」ボタンをクリックすると、DN情報が表示されます。

SureBoard

CSR入力

コード入力
商品選択

要請品選択

希望完了日
入力

申請情報入
力

請求書情報
入力

CSR入力

内容確認

申請完了

TOPページへ

戻る

商品	SureServer EV[SHA-2] 1年
希望有効期間満了日	2016年12月16日
申請種別	新規

■印が付いている項目は必須入力項目となります。

SureServer EV / SureServer発行申請

下記スペースに、サーバで作成した証明書申請データ（CSR）を貼り付けてください。
※ CSR を貼り付けてください。

◎ 指定できるコンソール名については [こちら](#) を参照してください。（別ウィンドウで表示されます。）

```
-----BEGIN CERTIFICATE REQUEST-----
MIICSTCCACoQCAwag28xckA2BqNfVBAyTAkQM4YdDAYDVOQIEwVUbt2t5beERMA8G
A1UEBmF1TlwlTlwlXrva3UxiZahBgNVBAAcTGknN5YmVydhJlczQ3SmFvYj4gQz8LCEM
dGQucSwcQUYDVQOLEX5JRBCNYWsh2Z2Vtc2W5O1FN1cn2pY2UgRG12aXNpb24xHzAd
BgNVBAMtFnRlczQ3QxNmN5YmVydhJlczQ3QubmJuaanAwgEiMAOGCGSGBt3BDQEABQA
A1BDWawggEKKAIBAQDIcKW1nHAhFEKgmPfmSom9dzdpkuDYzYXGEUG4R/OX9Uze6N
1PmfP3AQbz87nuUCWgt/orKLMMENNEI2EUbXbmSOoeerVxMYp53zmBo+mpH2085R
3XJ1L/NIN2N2N2N2N2N2N2N2N2N2N2N2N2N2N2N2N2N2N2N2N2N2N2N2N2N2N2N2N2
kr68370IG1G1G1G1G1G1G1G1G1G1G1G1G1G1G1G1G1G1G1G1G1G1G1G1G1G1G1G1G1
yg8Sh2t5beERMA8GA1UEBmF1TlwlTlwlXrva3UxiZahBgNVBAAcTGknN5YmVydhJlcz
Q3QubmJuaanAwgEiMAOGCGSGBt3BDQEABQA1BDWawggEKKAIBAQDIcKW1nHAhFEKgm
PfmSom9dzdpkuDYzYXGEUG4R/OX9Uze6N1PmfP3AQbz87nuUCWgt/orKLMMENNEI2EU
bXbmSOoeerVxMYp53zmBo+mpH2085R3XJ1L/NIN2N2N2N2N2N2N2N2N2N2N2N2N2N2
AQIFAACoCAQEAEnRGTFT6POsashvgqItFrzgUVddMthjfe/vvrWMP0t02aG2G13GSG5
TBHT/NUnZw1xfkoJypU58dvSZNONyet/gXP43jsAAZ20dDwgJEAS6HDMA3oJFSn
smV0h9K9pSNHocJJyt41HpWyf2fzhe220KMogSeYYTYWtkor6910o9CBLJja+
weVLk7hyvAKP2v8CEmYR24sdDPftm7/x80Cd2+QVCSS/BP47Kl6/nANoset2QY7Sx
vUKxpwt/zAYIXtcdC9eounQoj/4s6ITZtzezfDp3mbioUODGSocr2/VQvp1JUa/j0+1
GV3cmPKZDDm8ouQu34UOH4e12KCULw6W6W6W6W6W6W6W6W6W6W6W6W6W6W6W6W6W6
-----END CERTIFICATE REQUEST-----
```

CSRを貼付け

CSR解析

CSRを貼付け

CSR解析

-----BEGIN CERTIFICATE REQUEST-----
MIICqjCCAZICAQAwZTELMAkGA1UEBhMCSIAxDTA
LBgNVBAgMBGRlYW8xDTALBgNVBACMBGRlYW8xDT
ALBgNVBAoMBGRlYW8xDTALBgNVBASMBGRlYW8x
rFij3aFr2hRw4zQ+fqvLM9JGMR9brJOJFi4BUKfmjAi
mg0OIRA6n4EbQcibmKbTLPldCah1iIFK8pVbH0JI=
-----END CERTIFICATE REQUEST-----

②証明書情報を指定してください。

■■■■ 表記選択についてはこちらを参照してください。(別ウィンドウで表示されます)。■■■■

※「wwwオプション」欄のFQDN/ドメイン名をSubject Alternative Nameに追加することができます。
 詳細についてはこちらを参照してください。

※「組織単位名 (OU)」は、2022 年 6 月 23 日から証明書のサブジェクトに指定できません。

項目	CSR の申請内容	表記選択	発行される証明書
コモンネーム (CN)	ctjssl.com	→	ctjssl.com
wwwオプション ※	www.ctjssl.com	<input type="radio"/> 追加する <input checked="" type="radio"/> 追加しない	
組織名 (O)	Cybertrust Japan Co.,Ltd	<input checked="" type="radio"/> 英 <input type="radio"/> 日	Cybertrust Japan Co.,Ltd.
市町村名 (L)	Minato=ku	<input checked="" type="radio"/> 英 <input type="radio"/> 日	Minato=ku
都道府県名 (S)	Tokyo	<input checked="" type="radio"/> 英 <input type="radio"/> 日	Tokyo
国名 (C)	JP	→	JP
鍵長	2048	→	2048

SureServer EV[SHA-2]を選択した場合

組織名(O)、市町村名(L)、都道府県(S)については、CSR作成時の値に関わらず、申請法人情報で指定した値が証明書情報へ反映されます。

II. 申請手順 ⑧-C : CSR貼付け (MDを選択した場合)

※CSRを再作成いただくことをご推奨します。
ご不明点はお問い合わせください。

CSRを貼り付けた後、「CSR解析」ボタンをクリックすると、
DN情報が表示されます。

サイバートラスト株式会社 鈴木 太郎 様 2019/08/14 09:07:14

CSR入力

SureBoard

コード入力 商品選択 期間選択 希望満了日 入力 申請情報入力 請求書情報入力 CSR入力 内容確認 申請完了

TOPページへ 戻る

商品	SureServer MD(SHA-2) 1年 / 追加 FQDN 数: 2
希望有効期間満了日	2020年8月14日
申請種別	新規

■印が付いている項目は必須入力項目となります。

SureServer EV / SureServer発行申請

下記スペースに、サーバで作成した証明書申請データ (CSR) を貼り付けてください。
① CSR を貼り付けてください。
※ 指定できるコモンネームについては[こちら](#)を参照してください (別ウィンドウで表示されます)。

CSRを貼付け

CSR解析

② 証明書情報を指定してください。
※「wwwオブション」欄のFQDN/ドメイン名をSubject Alternative Nameに追加することができます。
詳細については[こちら](#)を参照してください。
※「組織単位名 (OU)」は、2022 年 6 月 23 日から証明書のサブジェクトに指定できません。

項目	CSRの申請内容	表記選択	発行される証明書
コモンネーム (CN)	ctjssl.com	→	ctjssl.com
wwwオブション ※	www.ctjssl.com	<input checked="" type="radio"/> 追加する <input type="radio"/> 追加しない	www.ctjssl.com
組織名 (O)	Cybertrust Japan Co., Ltd	→	Cybertrust Japan Co., Ltd
市町村名 (L)	Minato=ku	→	Minato=ku
都道府県名 (S)	Tokyo	→	Tokyo
国名 (C)	JP	→	JP
鍵長	2048	→	2048

追加 FQDN を入力してください

追加 FQDN 1	www1.ctjssl.com	www1.cybertrust.ne.jp
-----------	-----------------	-----------------------

追加するFQDNを入力します。

※ホスト名は登録できません。
※SureServer EVの場合、グローバルIPアドレスは
登録できません。

II. 申請手順 ⑧-D : CSR貼付け (PrimeMDを選択した場合)

※CSRを再作成いただくことをご推奨します。
ご不明点はお問い合わせください。

CSRを貼り付けた後、「CSR解析」ボタンをクリックすると、
DN情報が表示されます。

サイバートラスト株式会社 鈴木 太郎 様 2021/05/21 15:22:55

SureBoard

CSR入力

コード入力 商品選択 期間選択 希望満了日 入力 申請情報入力 請求書情報入力 CSR入力 内容確認 申請完了

TOPページへ 戻る

商品	SureServer Prime MD 1年
希望有効期間満了日	2022年5月22日
申請種別	新規

■ 印が付いている項目は必須入力項目となります。

SureServer EV / SureServer発行申請

下記スペースに、サーバで作成した証明書申請データ (CSR) を貼り付けてください。
① CSR を貼り付けてください。
※ 指定できるコモンネームについては[こちら](#)を参照してください (別ウィンドウで表示されます)。

CSRを貼付け

CSR解析

② 証明書情報を指定してください。

※ 「wwwオプション」欄のFQDN/ドメイン名をSubject Alternative Nameに追加することができます。

詳細については[こちら](#)を参照してください。

※ 「組織単位名 (OU)」は、2022 年 6 月 23 日から証明書のサブジェクトに指定できません。

項目	CSR の申請内容	表記選択	発行される証明書
コモンネーム (CN)	ctjssl.com	→	ctjssl.com
wwwオプション ※	www.ctjssl.com	<input type="radio"/> 追加する <input checked="" type="radio"/> 追加しない	
組織名 (O)	Cybertrust Japan Co.,Ltd	→	Cybertrust Japan Co.,Ltd
市町村名 (L)	Minato=ku	→	Minato=ku
都道府県名 (S)	Tokyo	→	Tokyo
国名 (C)	JP	→	JP
鍵長	2048	→	2048

SAN (Subject Alternative Name) は、1 個を無償で追加できます。

2 個めからは、「SAN 追加 [Long]」の価格が適用され、最大 149 個の SAN を追加できます。

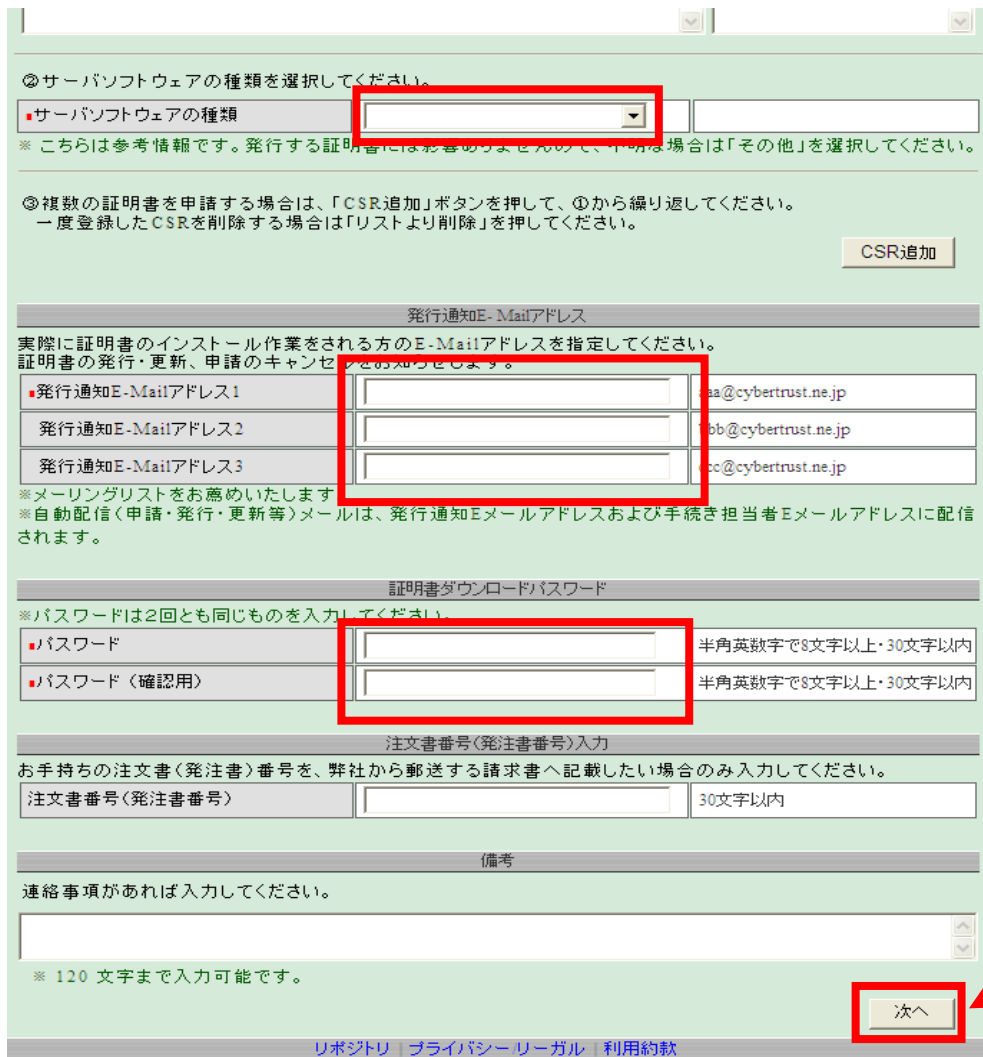
SAN追加

「SAN追加」ボタンで、SANを追加できます。

※最大で合計149個のSANを指定できます。

-----BEGIN NEW CERTIFICATE REQUEST-----
MIIEkzCCA3sCAQAwZUxkZAJBgNVBAYTAkpQM4w
DAYDVQQIDAVU2t5b2ESMBAG
A1IIFRwww.ITW1uYXRvI W41MSIwIAVDVQKDRIDeW.I
WhEmRmxn0BYDcGVixR1HjCea4S2BJgs=
-----END NEW CERTIFICATE REQUEST-----

Ⅱ. 申請手順 ⑧（つづき） : 追加情報の入力



②サーバーソフトウェアの種類を選択してください。

■サーバーソフトウェアの種類

※ こちらは参考情報です。発行する証明書には影響のありませんので、不明な場合は「その他」を選択してください。

③複数の証明書を申請する場合は、「CSR追加」ボタンを押して、④から繰り返してください。
一度登録したCSRを削除する場合は「リストより削除」を押してください。

CSR追加

発行通知E-Mailアドレス

実際に証明書のインストール作業をされる方のE-Mailアドレスを指定してください。
証明書の発行・更新、申請のキャンセルをお知らせします。

発行通知E-Mailアドレス1	
発行通知E-Mailアドレス2	
発行通知E-Mailアドレス3	

※メール配信リストをお勧めいたします
※自動配信(申請・発行・更新等)メールは、発行通知Eメールアドレスおよび手続き担当者Eメールアドレスに配信されます。

証明書ダウンロードパスワード

※パスワードは2回とも同じものを入力してください。

パスワード	
パスワード(確認用)	

注文書番号(発注書番号)入力

お手持ちの注文書(発注書)番号を、弊社から郵送する請求書へ記載したい場合のみ入力してください。

注文書番号(発注書番号)	
	30文字以内

備考

連絡事項があれば入力してください。

※ 120 文字まで入力可能です。

次へ

リボソトリ | プライバシーリーガル | 利用約款

サーバーソフトウェアの種類を選択します。

(参考情報のため、発行される証明書に影響はありません。)

サーバー証明書発行に関する通知メールの宛先を登録します。

(1つ目は必須で、3つまで登録できます。)

サーバー証明書のダウンロードを行う際に使用するパスワードを入力します。

上記入力が全て完了したら、「次へ」をクリックします。

Ⅱ. 申請手順 ⑨ : 登録確認

■ サイバートラスト株式会社 鈴木 太郎 様 2022/06/17 15:58:30

内容確認

SureBoard

コード入力 商品選択 ▶ 期票選択 ▶ 希望満了日入力 ▶ 申請情報入力 ▶ 請求書情報入力 ▶ CSR入力 ▶ 内容確認 ▶ 申請完了

TOPページへ 戻る

商品	SureServer(SHA-2) 1年
希望有効期間満了日	2023年6月17日
申請種別	新規

CSRリスト

コモンネーム	ctjss.com
組織名 (O)	Cybertrust Japan Co.,Ltd
市町村名 (L)	Minato-ku
都道府県名 (S)	Tokyo
国名 (C)	JP
価格 (税別)	¥ 75,000-

プライバシーポリシー (個人情報保護方針)について

サイバートラスト株式会社では、SureServer EV / SureServerのお申し込みに際して収集する、お客様の個人情報の保護について、細心の注意を払っております。

弊社では、以下の目的で当サイトより、お客様の個人情報を収集させていただきます。

1. 証明書発行に係る審査のため
2. 申し込み意思確認のため
3. 請求書送付のため
4. 問合せの受付や弊社からの連絡のため

これらの企業と取り交わす個人情報の管理責任につきましては、サイバートラスト株式会社が負います。

当サイトで収集する個人情報の取扱いについては、弊社プライバシーポリシーをご確認ください。

[サイバートラスト 株式会社 プライバシーポリシー](#)

加入契約書の同意

■加入契約書の同意
お申し込み前に必ず「SureServer 加入契約書」をご確認ください。

☒ 申請組織は、申請時点で最新バージョンの「[SureServer 証明書 加入契約書](#)」を確認し、同意しています。

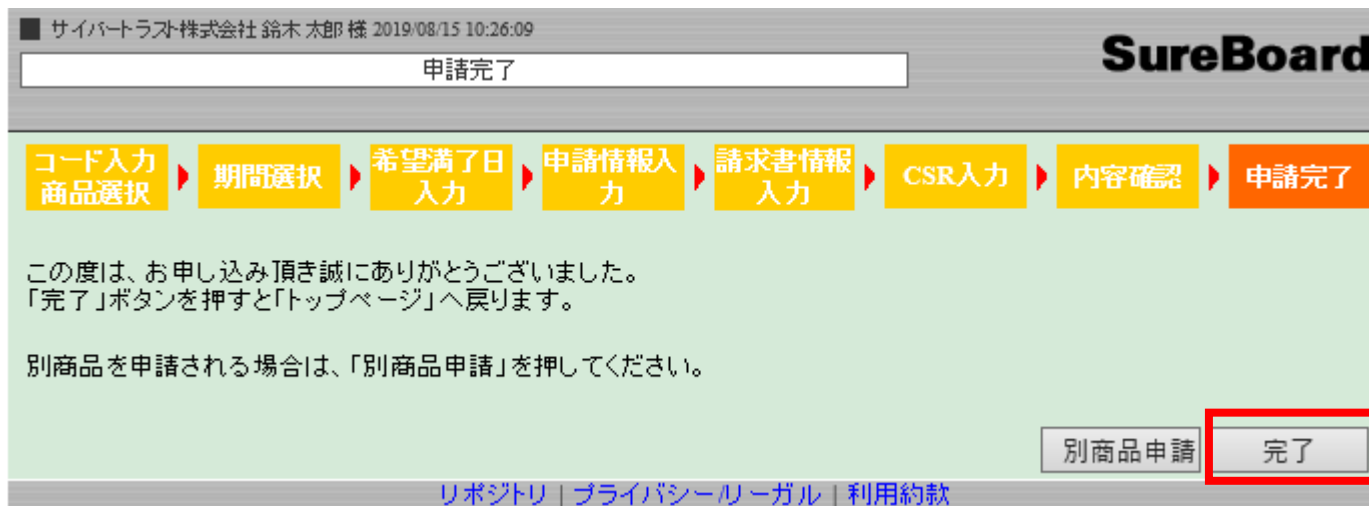
登録

[リボトリ](#) | [プライバシー](#) | [リーガル](#) | [利用約款](#)

登録情報を確認し、「SureServer加入契約書」に同意のうえ、「登録」ボタンをクリックします。

Ⅱ. 申請手順 ⑩ : 完了

「完了」ボタンをクリックして、申請作業は終了です。



「完了」ボタンで終了後、弊社より以下の件名にて受付のメールを送信します。

[SureServer ○年] 申請受付のお知らせ-受付番号:[XXXXXXXX]

↑
証明書のご申請にひもづく番号です。
お問合せの際にお知らせください。